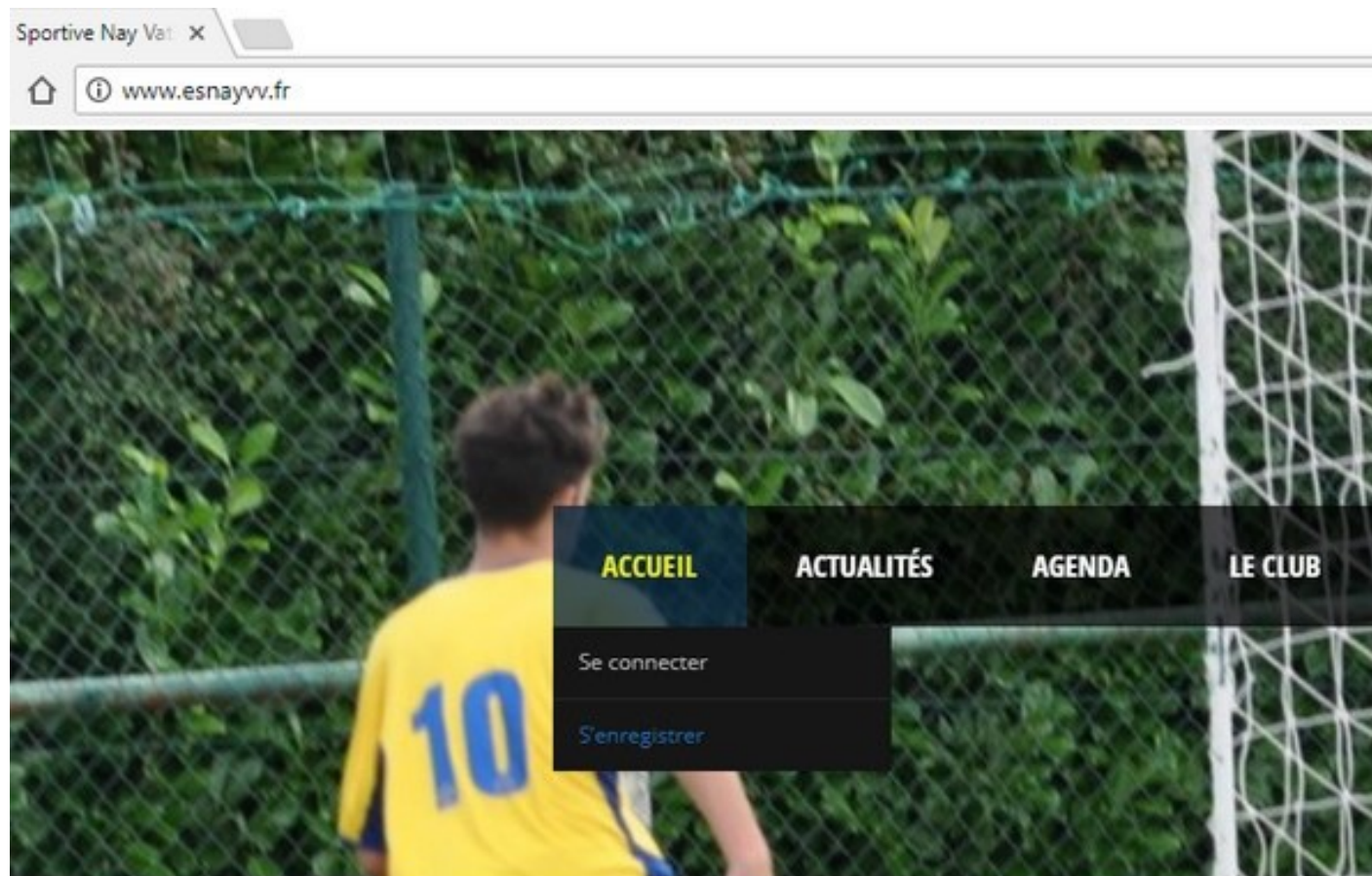
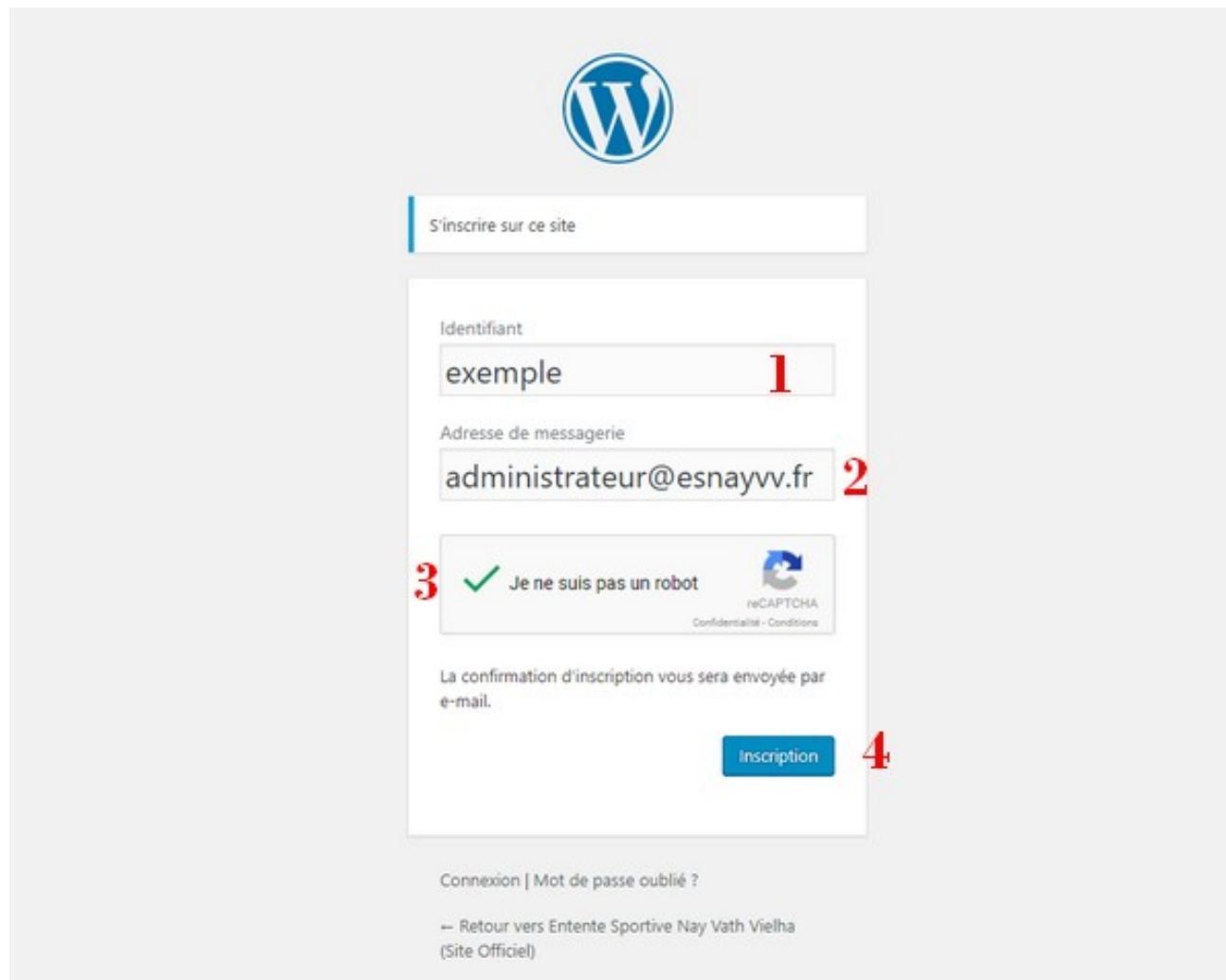


S'enregistrer sur le site

Sur le menu Accueil le lien pour s'enregistrer est disponible



Après avoir cliqué sur le lien on obtient l'écran suivant et il faut renseigner :

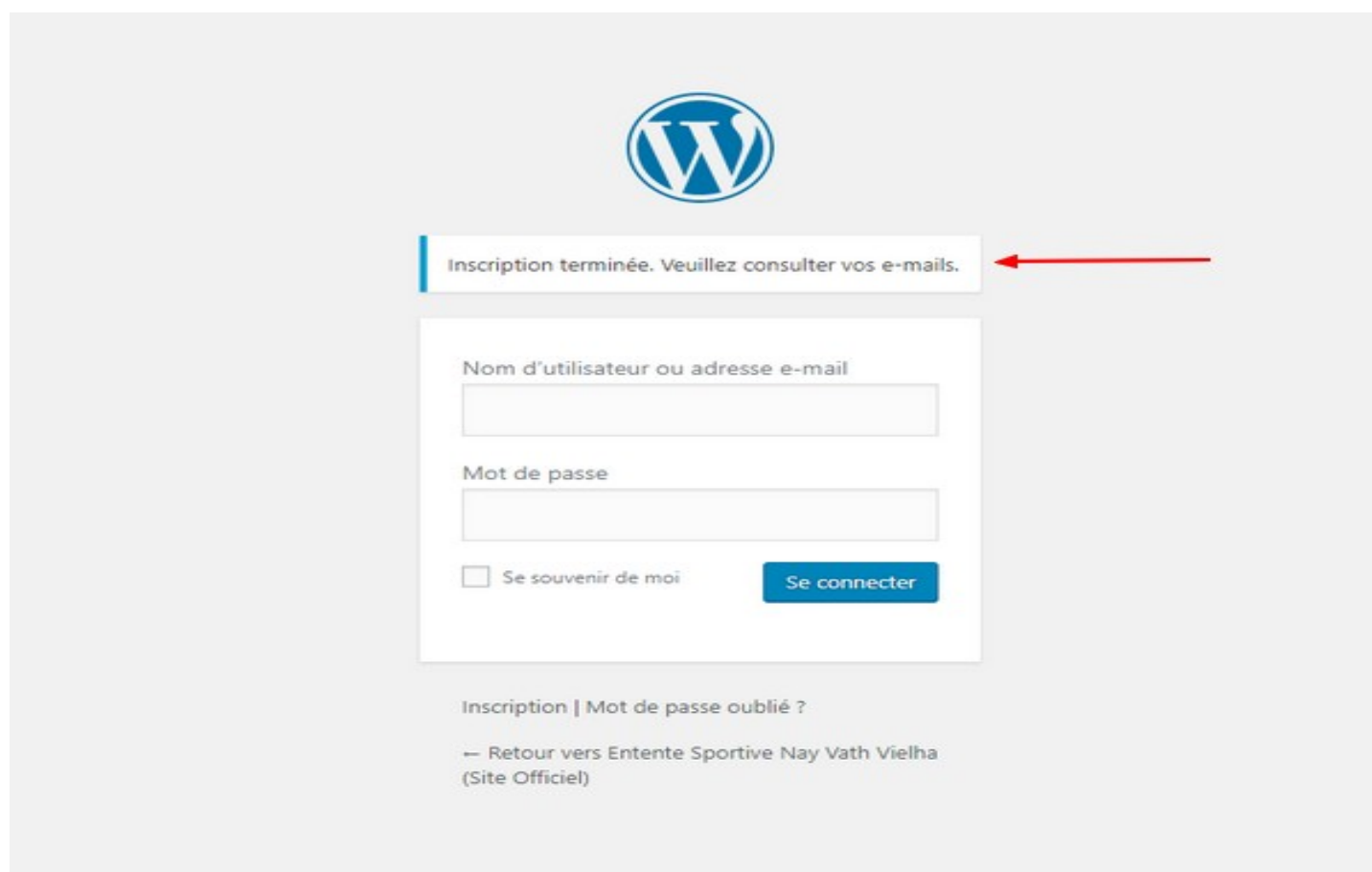


The image shows a WordPress registration form with the following elements and annotations:

- WordPress Logo:** Located at the top center of the form.
- Registration Link:** A button labeled "S'inscrire sur ce site" is located below the logo.
- Identifiant (Username):** A text input field containing the word "exemple". It is annotated with a red number **1** at the end.
- Adresse de messagerie (Email):** A text input field containing the email address "administrateur@esnayvv.fr". It is annotated with a red number **2** at the end.
- reCAPTCHA:** A checkbox with a green checkmark and the text "Je ne suis pas un robot". It is annotated with a red number **3** at the beginning. To the right of the checkbox is the reCAPTCHA logo and the text "reCAPTCHA Confidentialité - Conditions".
- Confirmation:** Below the reCAPTCHA, it says "La confirmation d'inscription vous sera envoyée par e-mail."
- Inscription Button:** A blue button labeled "Inscription" is located at the bottom right of the form. It is annotated with a red number **4** at the end.
- Footer:** At the bottom of the form, there is a link "Connexion | Mot de passe oublié ?" and a link "← Retour vers Entente Sportive Nay Vath Vielha (Site Officiel)".

1. son identifiant (il ne pourra plus être changé)
2. son adresse mail (on ne peut pas créer un autre compte avec une adresse déjà utilisée)
3. Cocher « je ne suis pas un robot »
4. Cliquer sur inscription

On arrive ensuite sur l'écran suivant :



The image shows the WordPress registration confirmation screen. At the top center is the WordPress logo. Below it, a message box states "Inscription terminée. Veuillez consulter vos e-mails." with a red arrow pointing to it from the right. Below this is a login form with two input fields: "Nom d'utilisateur ou adresse e-mail" and "Mot de passe". There is a checkbox labeled "Se souvenir de moi" and a blue button labeled "Se connecter". At the bottom, there are links for "Inscription" and "Mot de passe oublié ?". At the very bottom, there is a link: "— Retour vers Entente Sportive Nay Vath Vielha (Site Officiel)".

Inscription terminée. Veuillez consulter vos e-mails.

Nom d'utilisateur ou adresse e-mail

Mot de passe

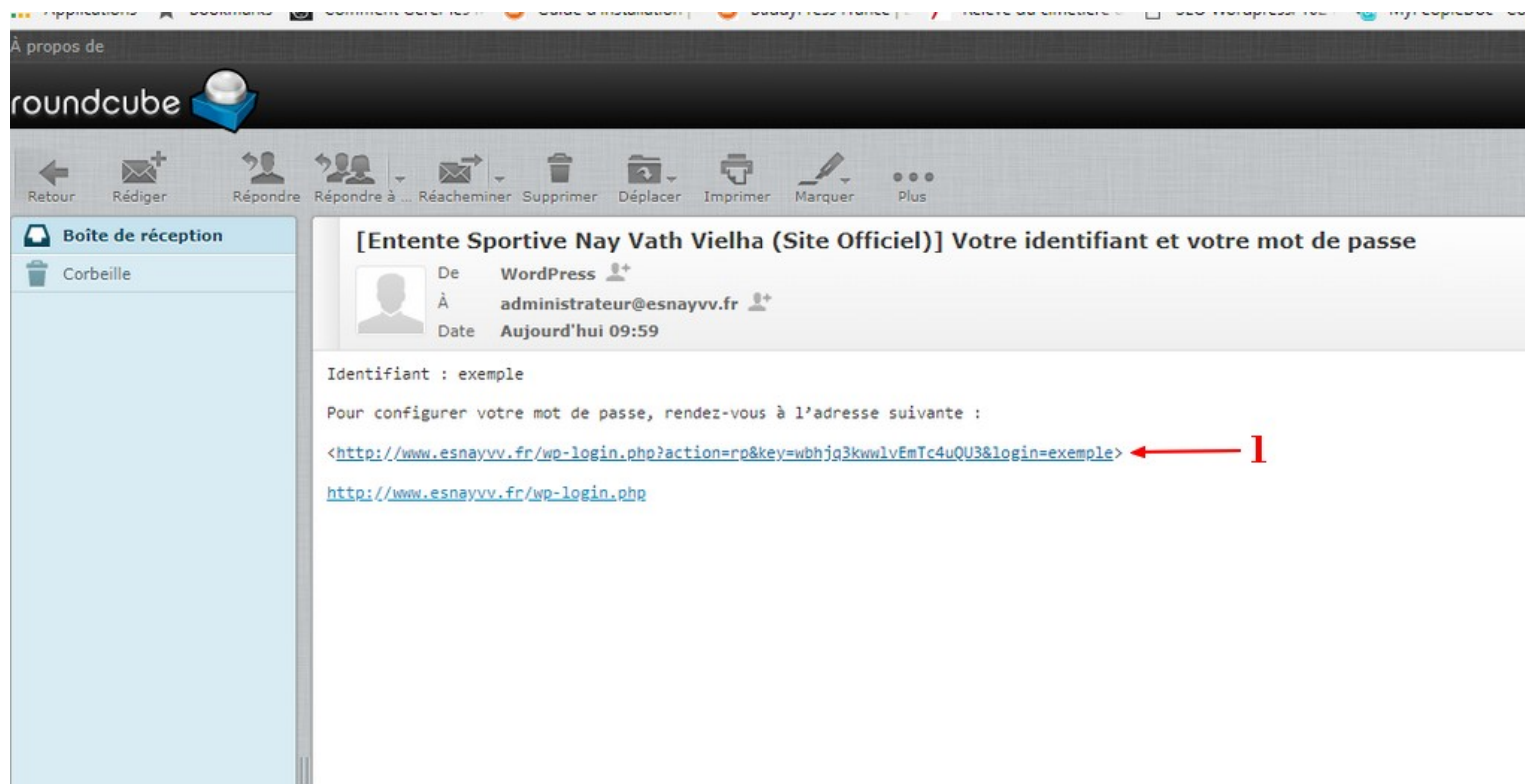
☐ Se souvenir de moi [Se connecter](#)

[Inscription](#) | [Mot de passe oublié ?](#)

[— Retour vers Entente Sportive Nay Vath Vielha \(Site Officiel\)](#)

L'inscription est terminée mais il faut consulter sa messagerie pour valider l'inscription et configurer le mot de passe.

Pour cela il faut cliquer sur le lien dans le message reçu. Si vous n'avez pas le message pensez à vérifier dans votre dossier « indésirable »



On arrive sur l'écran suivant, pour saisir le mot de passe.



Veuillez saisir votre nouveau mot de passe ci-dessous.

Nouveau mot de passe

nle3N3d9pUh2xas2



Forte

Astuce : le mot de passe devrait contenir au moins 12 caractères. Pour le rendre plus sûr, utilisez des lettres en majuscule et minuscule, des nombres, et des symboles tels que ! " ? \$ % ^ &).

Réinitialiser le mot de passe

Connexion | Inscription

← Retour vers Entente Sportive Nay Vath Vielha
(Site Officiel)



Veuillez saisir votre nouveau mot de passe ci-dessous.

Nouveau mot de passe

motdepasse



Très faible

☐

Confirmer l'utilisation du mot de passe faible

Astuce : le mot de passe devrait contenir au moins 12 caractères. Pour le rendre plus sûr, utilisez des lettres en majuscule et minuscule, des nombres, et des symboles tels que ! " ? \$ % ^ &).

Réinitialiser le mot de passe

[Connexion](#) | [Inscription](#)

[← Retour vers Entente Sportive Nay Vath Vielha \(Site Officiel\)](#)

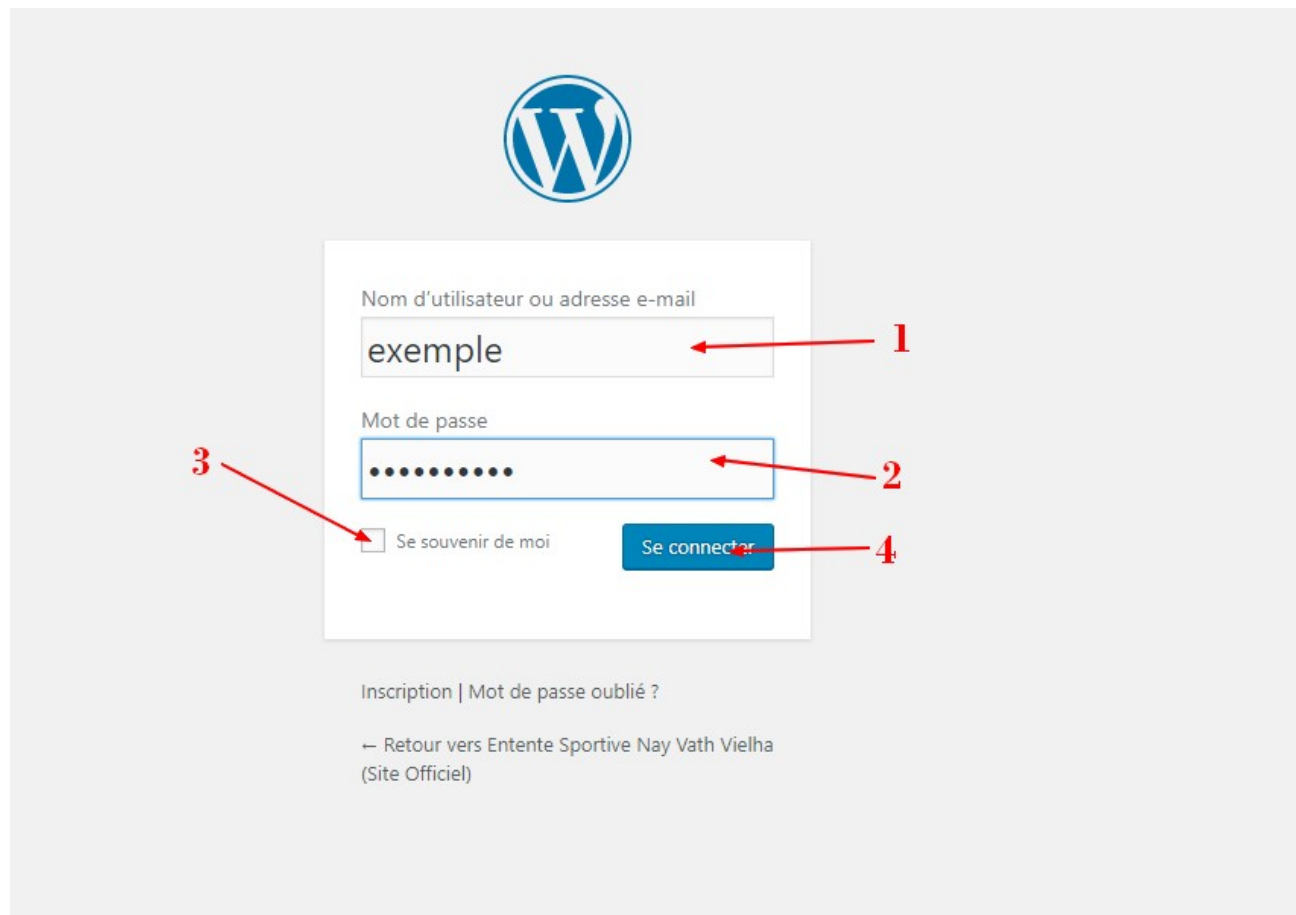
Si vous changez le mot de passe, en fonction de la sécurité (1), il vous faudra confirmer l'utilisation du mot de passe faible (2), puis cliquer sur le bouton bleu « Réinitialiser le mot de passe. »



Votre inscription est terminée vous pouvez vous connecter en cliquant sur Connexion.

Il faut renseigner

1. Votre identifiant
2. Le mot de passe
3. Cochez si besoin « Se souvenir de moi »
4. Cliquer sur le bouton bleu « Se connecter »



The image shows a WordPress login form on a light gray background. At the top center is the WordPress logo. Below it is a white rectangular form containing the login fields. The first field is labeled 'Nom d'utilisateur ou adresse e-mail' and contains the text 'exemple'. The second field is labeled 'Mot de passe' and contains ten black dots. Below the password field is a checkbox labeled 'Se souvenir de moi'. To the right of the checkbox is a blue button with the text 'Se connecter'. Four red arrows with numbers point to specific elements: arrow 1 points to the username field, arrow 2 points to the password field, arrow 3 points to the 'Se souvenir de moi' checkbox, and arrow 4 points to the 'Se connecter' button. Below the login form, there is a link 'Inscription | Mot de passe oublié ?' and a link '← Retour vers Entente Sportive Nay Vath Vielha (Site Officiel)'.

Nom d'utilisateur ou adresse e-mail

exemple

Mot de passe

.....

☐ Se souvenir de moi

Se connecter

Inscription | Mot de passe oublié ?

← Retour vers Entente Sportive Nay Vath Vielha
(Site Officiel)

Lors de votre première connexion votre profil doit être mis à jour.

Sur l'image suivante votre « nom à afficher publiquement » est visible en haut à droite (1).

Votre identifiant en (2)

The screenshot shows the WordPress user profile page. At the top right, the user is greeted with "Bonjour, exemple" and a dropdown menu with "Aide" (labeled with a red arrow and '1'). Below this is a notification about the Google Maps plugin. The main section is titled "Options personnelles". It includes color selection for the admin interface (Par défaut, Lumineux, Bleu, Café, Ectoplasme, Minuit, Océan, Lever du soleil). There is a checkbox for "Afficher la barre d'outils lorsque vous visitez le site". The "Langue" is set to "Site par défaut". The "Nom" field is empty. The "Identifiant" field contains "exemple" (labeled with a red arrow and '2') and has a note "Les identifiants ne peuvent être modifiés.". Below are fields for "Prénom", "Nom", "Pseudonyme (nécessaire)" (containing "exemple"), and "Nom à afficher publiquement" (containing "exemple"). The bottom section is titled "Informations de contact".

Comme sur l'image ci-dessous, il faut renseigner votre Prénom (1), Nom (2) et choisir dans la liste déroulante (3) le nom à afficher publiquement. Celui que vous retrouverez en haut à droite une fois connecté, ou sur vos commentaires.

Entente Sportive Nay Vath Vielha (Site O...)

Tableau de bord

Profil

Réduire le menu

Barre d'outils

☒ Afficher la barre d'outils lorsque vous visitez le site

Langue

Site par défaut

Nom

Identifiant

exemple

Les identifiants ne peuvent être modifiés.

Prénom

Pierre

Nom

Richard

Pseudonyme (nécessaire)

exemple

Nom à afficher publiquement

exemple

exemple

Pierre

Richard

Pierre Richard

Richard Pierre

administrateur@esnayvv.fr

Informations de contact

Adresse de messagerie (nécessaire)

Site web

Google+

Identifiant Twitter (sans le @)

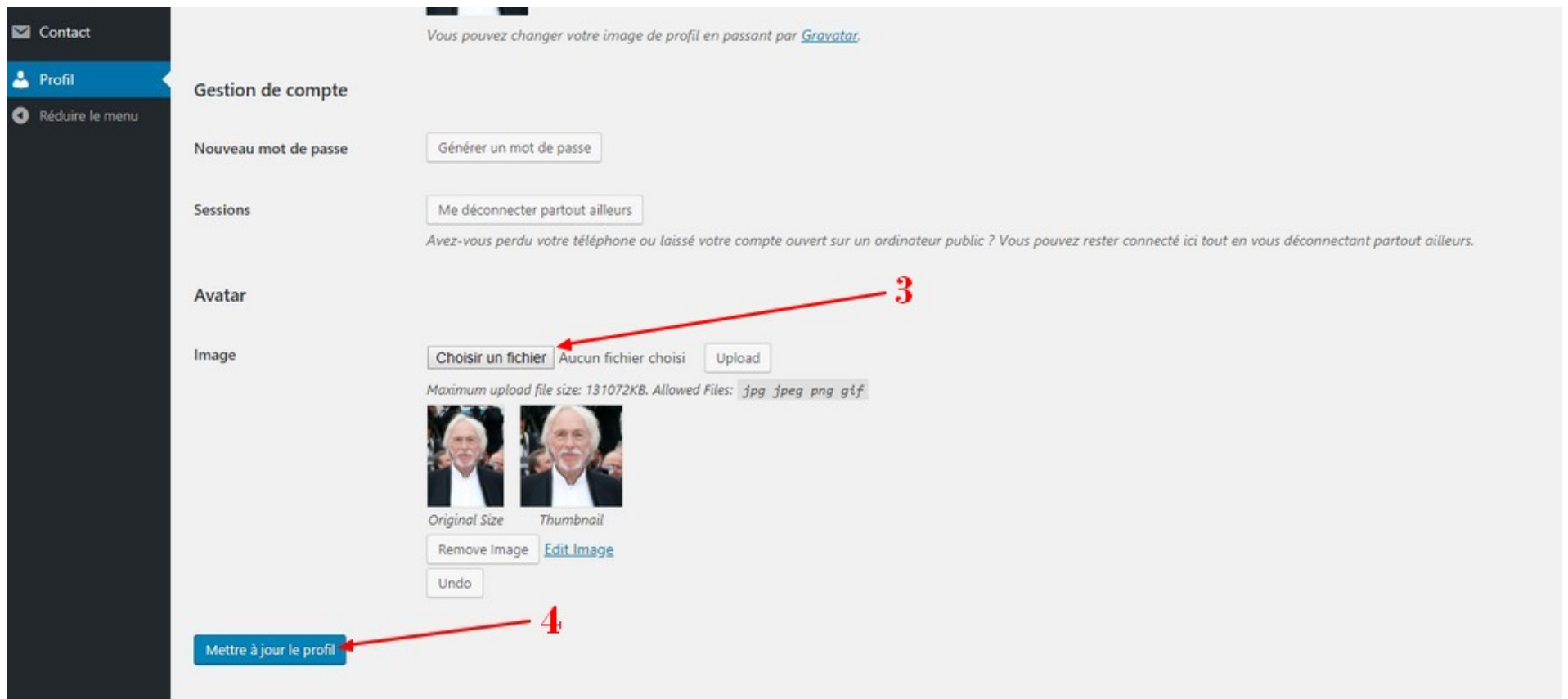
Plus bas sur la page de profil vous pouvez renseigner

1. vos informations de contact
2. la rubrique A propos de Vous
3. Votre Avatar en téléchargeant une photo

The screenshot shows a user profile page with a dark sidebar on the left and a light gray main area. The sidebar contains a menu with the following items: 'Tableau de bord' (with a dashboard icon), 'Portfolios' (with a star icon), 'Players' (with a star icon), 'League Tables' (with a star icon), 'Fixtures & Results' (with a star icon), 'Contact' (with an envelope icon), 'Profil' (with a person icon and highlighted in blue), and 'Réduire le menu' (with a close icon). The main area contains the following fields:

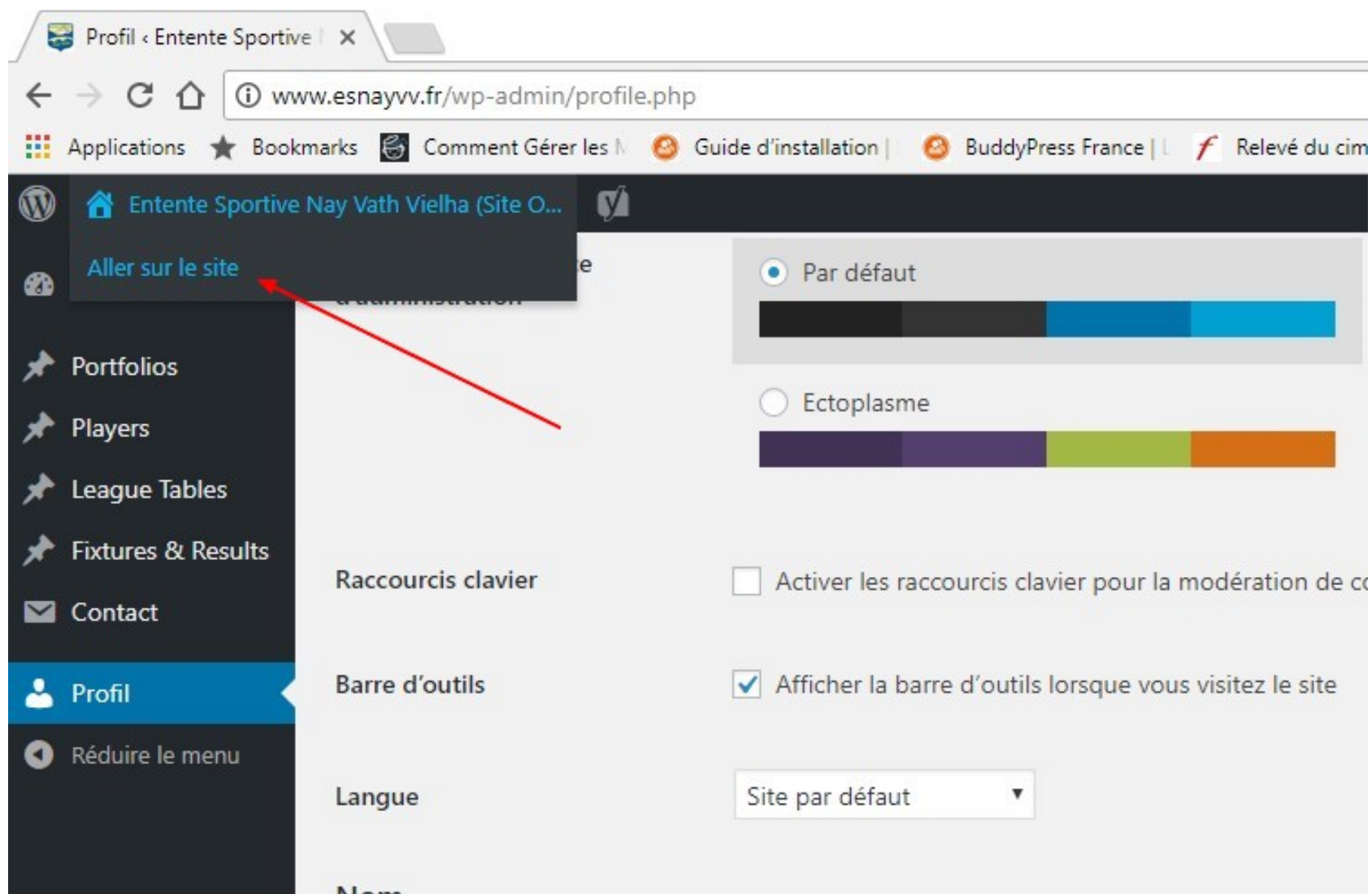
- Identifiant:** A text input field containing 'exemple'. A small gray note to the right says 'Les identifiants ne peuvent être modifiés.'
- Prénom:** A text input field containing 'Pierre'.
- Nom:** A text input field containing 'Richard'.
- Pseudonyme (nécessaire):** A text input field containing 'exemple'.
- Nom à afficher publiquement:** A dropdown menu showing 'exemple'.
- Informations de contact:** A section header with a red arrow pointing to it from the right, labeled with a red '1'. Below it are five text input fields:
 - Adresse de messagerie (nécessaire):** Contains 'administrateur@esnayvv.fr'.
 - Site web:** Empty.
 - Google+:** Empty.
 - Identifiant Twitter (sans le @):** Empty.
 - URL du profil Facebook:** Empty.
- À propos de vous:** A section header with a red arrow pointing to it from the right, labeled with a red '2'. Below it is a large text area for 'Renseignements biographiques'.

At the bottom of the main area, there is a small gray note: 'Donnez quelques informations biographiques pour remplir votre profil. Ceci peut être affiché publiquement.'



4. Enfin ne pas oublier de valider toutes ces informations en cliquant sur « Mettre à jour le profil ».

En haut à gauche, en passant la souris sur le nom du site le lien « Aller sur le site apparaît »



Vous êtes connecté.

WordPress utilise un concept de rôles, conçu pour donner au propriétaire du site la possibilité de contrôler ce que les utilisateurs peuvent ou ne peuvent pas faire sur le site.

Un propriétaire de site peut donc **gérer l'accès des utilisateurs** à des tâches telles que l'écriture et l'édition d'articles, la création de pages, la définition des liens, créer des catégories, modérer les commentaires, la gestion des plug-ins, la gestion des thèmes, et la gestion des autres utilisateurs, en assignant **un rôle spécifique à chacun des utilisateurs**.

Vos droits suite à cette inscription sont les droits Abonné, on parle de Rôles. Les différents rôles ci-dessous.

Sur le site ESNAV il existe un rôle Coach qui est intermédiaire entre contributeur et Auteur. Il permet entre autre de créer les matchs et de les mettre à jour.

- **Administrateur** : Accès à toutes les fonctionnalités de l'administration WordPress
- **Editeur** : Peut publier et gérer les pages ainsi que celles des autres utilisateurs
- **Auteur** : Peut publier et gérer ses propres articles uniquement
- **Contributeur** : Peut écrire et gérer ses propres articles mais ne peut pas les publier
- **Abonné** : Peut uniquement gérer son profil

Pour changer de rôle après l'inscription merci de m'envoyer un message au 06 10 94 16 55.



